中央	弓ヶ浜	箕蚊屋	南部	伯仙	淀江
----	-----	-----	----	----	----

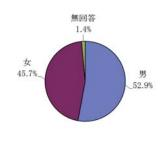
問1 あなたの性別は

選択項目	人数	構成比
男	179	44.8%
女	216	54.0%
無回答	5	1.3%
合計	400	100.0%

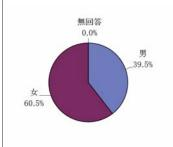
無回答

選択項目	人数	構成比	選択項目	人数	構成比
月	179	44.8%	男	73	52.9%
Ż.	216	54.0%	女	63	45.7%
無回答	5	1.3%	無回答	2	1.4%
計	400	100.0%	合計	138	100.0%

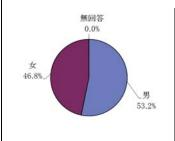
目	人数	構成比	
	73	52.9%	身
	63	45.7%	4
	2	1.4%	無
	138	100.0%	4



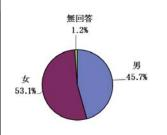
選択項目	人数	構成比
男	15	39.5%
女	23	60.5%
無回答	0	0.0%
合計	38	100.0%



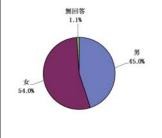
選択項目	人数	構成比
男	33	53.2%
女	29	46.8%
無回答	0	0.0%
合計	62	100.0%



選択項目	人数	構成比
男	185	45.7%
女	215	53.1%
無回答	5	1.2%
合計	405	100.0%



選択項目	人数	構成比
男	165	45.0%
女	198	54.0%
無回答	4	1.1%
合計	367	100.0%



問2 あなたの年齢は

54.0%_

選択項目	人数	構成比
18~29歳	30	7.5%
30~39歳	50	12.5%
40~49歳	60	15.0%
50~59歳	53	13.3%
60~69歳	101	25.3%
70歳以上	103	25.8%
無回答	3	0.8%
合計	400	100.0%

選択項目	人数	構成比
18~29歳	12	8.7%
30~39歳	14	10.1%
40~49歳	18	13.0%
50~59歳	15	10.9%
60~69歳	37	26.8%
70歳以上	42	30.4%
無回答	0	0.0%
合計	138	100.0%

無回答

70歳以 0.0%

上

30.4%_

60~69_

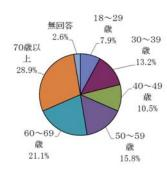
歳

26.8%

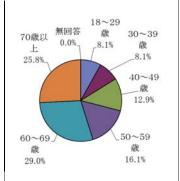
18~29

歳

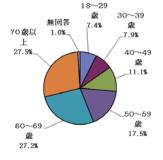
選択項目	人数	構成比
18~29歳	3	7.9%
30~39歳	5	13.2%
40~49歳	4	10.5%
50~59歳	6	15.8%
60~69歳	8	21.1%
70歳以上	11	28.9%
無回答	1	2.6%
合計	38	100.0%



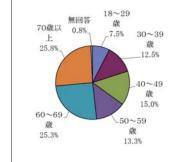
選択項目	人数	構成比
18~29歳	5	8.1%
30~39歳	5	8.1%
40~49歳	8	12.9%
50~59歳	10	16.1%
60~69歳	18	29.0%
70歳以上	16	25.8%
無回答	0	0.0%
合計	62	100.0%

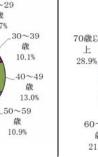


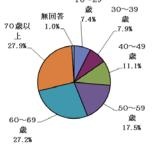
T		
選択項目	人数	構成比
18~29歳	30	7.4%
30~39歳	32	7.9%
40~49歳	45	11.1%
50~59歳	71	17.5%
60~69歳	110	27.2%
70歳以上	113	27.9%
無回答	4	1.0%
合計	405	100.0%



選択項目	人数	構成比
18~29歳	19	5.2%
30~39歳	49	13.4%
40~49歳	50	13.6%
50~59歳	39	10.6%
60~69歳	90	24.5%
70歳以上	118	32.2%
無回答	2	0.5%
合計	367	100.0%







18~29歳

問4 あなたの職業は

選択項目	人数	構成比
自営業	27	6.8%
農林水産業	4	1.0%
会社員·団体職員	115	28.8%
公務員	28	7.0%
パート・アルバイト	46	11.5%
専業主婦(夫)	45	11.3%
学生	6	1.5%
無職	114	28.5%
その他	13	3.3%
無回答	2	0.5%
合計	400	100.0%



選択項目

自営業

農林水産業

構成比

9.4%

7.2%

0.7%

4.3%

0.7%

4.3%

0.7%

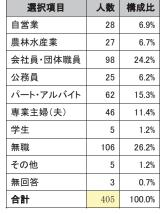
人数

13

10

選択項目	人数	構成比
自営業	4	10.5%
農林水産業	0	0.0%
会社員·団体職員	10	26.3%
公務員	2	5.3%
パート・アルバイト	3	7.9%
専業主婦(夫)	3	7.9%
学生	0	0.0%
無職	14	36.8%
その他	1	2.6%
無回答	1	2.6%
合計	38	100.0%





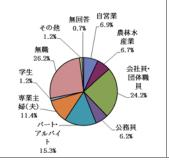
選択項目	人数	構成比
自営業	22	6.0%
農林水産業	29	7.9%
会社員•団体職員	83	22.6%
公務員	11	3.0%
パート・アルバイト	57	15.5%
専業主婦(夫)	29	7.9%
学生	3	0.8%
無職	120	32.7%
その他	11	3.0%
無回答	2	0.5%
合計	367	100.0%

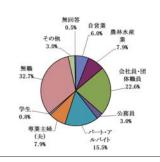






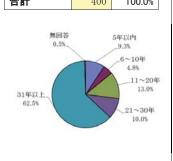




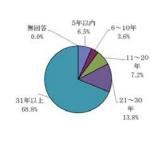


問5 米子市に住んで何年になりますか

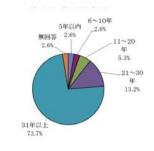
選択項目	人数	構成比
5年以内	37	9.3%
6~10年	19	4.8%
11~20年	52	13.0%
21~30年	40	10.0%
31年以上	250	62.5%
無回答	2	0.5%
合計	400	100.0%



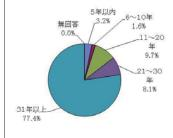
選択項目	人数	構成比
5年以内	9	6.5%
6~10年	5	3.6%
11~20年	10	7.2%
21~30年	19	13.8%
31年以上	95	68.8%
無回答	0	0.0%
合計	138	100.0%



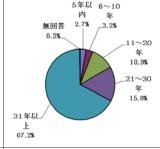
選択項目	人数	構成比
5年以内	1	2.6%
6~10年	1	2.6%
11~20年	2	5.3%
21~30年	5	13.2%
31年以上	28	73.7%
無回答	1	2.6%
合計	38	100.0%
	5年以内 6~10年 11~20年 21~30年 31年以上 無回答	5年以内 1 6~10年 1 11~20年 2 21~30年 5 31年以上 28 無回答 1



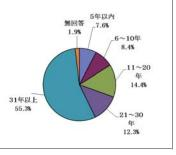
選択項目	人数	構成比
5年以内	2	3.2%
6~10年	1	1.6%
11~20年	6	9.7%
21~30年	5	8.1%
31年以上	48	77.4%
無回答	0	0.0%
合計	62	100.0%



選択項目	人数	構成比
5年以内	11	2.7%
6~10年	13	3.2%
11~20年	44	10.9%
21~30年	64	15.8%
31年以上	272	67.2%
無回答	1	0.2%
合計	405	100.0%

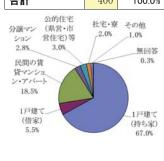


選択項目	人数	構成比
5年以内	28	7.6%
6~10年	31	8.4%
11~20年	53	14.4%
21~30年	45	12.3%
31年以上	203	55.3%
無回答	7	1.9%
合計	367	100.0%



問6 あなたのお住まいは次の内どれですか

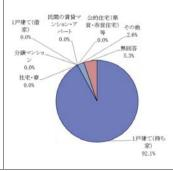
選択項目	人数	構成比
1戸建(持ち家)	268	67.0%
1戸建(借家)	22	5.5%
賃貸アパート	74	18.5%
分譲マンション	11	2.8%
公的住宅等	12	3.0%
社宅·寮	8	2.0%
その他	4	1.0%
無回答	1	0.3%
合計	400	100.0%



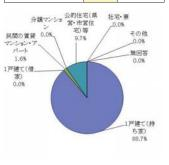
選択項目	人数	構成比
1戸建(持ち家)	128	92.8%
1 戸建(借家)	4	2.9%
賃貸アパート	3	2.2%
分譲マンション	0	0.0%
公的住宅等	3	2.2%
社宅·寮	0	0.0%
その他	0	0.0%
無回答	0	0.0%
合計	138	100.0%



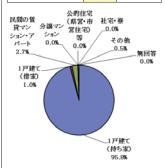
選択項目	人数	構成比
1戸建(持ち家)	35	92.1%
1戸建(借家)	0	0.0%
賃貸アパート	0	0.0%
分譲マンション	0	0.0%
公的住宅等	0	0.0%
社宅·寮	0	0.0%
その他	1	2.6%
無回答	2	5.3%
合計	38	100.0%



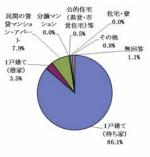
選択項目	人数	構成比
1戸建(持ち家)	55	88. 7%
1戸建(借家)	0	0.0%
賃貸アパート	1	1.6%
分譲マンション	0	0.0%
公的住宅等	6	9. 7%
社宅·寮	0	0.0%
その他	0	0.0%
無回答	0	0.0%
合計	62	100.0%



選択項目	人数	構成比
1戸建(持ち家)	388	95.8%
1戸建(借家)	4	1.0%
賃貸アパート	11	2.7%
分譲マンション	0	0.0%
公的住宅等	0	0.0%
社宅·寮	0	0.0%
その他	2	0.5%
無回答	0	0.0%
合計	405	100.0%

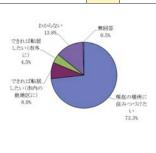


選択項目	人数	構成比
1戸建(持ち家)	316	86.1%
1戸建(借家)	13	3.5%
賃貸アパート	29	7.9%
分譲マンション	0	0.0%
公的住宅等	2	0.5%
社宅·寮	0	0.0%
その他	3	0.8%
無回答	4	1.1%
合計	367	100.0%

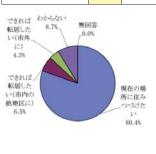


問7 これからも現在の場所に住みつづけたいと思いますか

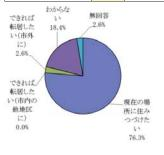
選択項目	人数	構成比
現在の場所に住みつ	293	73.3%
づけたい	293	/3.3%
できれば転居したい	32	8.0%
(市内の他地区に)	32	8.0%
できれば転居したい	18	4.5%
(市外に)	10	4.5%
わからない	55	13.8%
無回答	2	0.5%
合計	400	100.0%



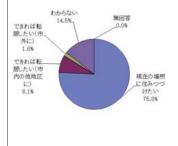
.,,,,,,,,,,,,,,,,,,,,,,,,,,,,,,,,,,,,,,			
選択項目	人數	構成比	
現在の場所に住みつ	111	80.4%	
づけたい			
できれば転居したい	9	6.5%	
(市内の他地区に)			
できれば転居したい	6	4.3%	
(市外に)			
わからない	12	8.7%	
無回答	0	0.0%	
合計	138	100.0%	



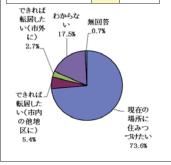
選択項目	人数	構成比
現在の場所に住みつ	29	76.3%
づけたい		
できれば転居したい	0	0.0%
(市内の他地区に)		
できれば転居したい	1	2.6%
(市外に)		
わからない	7	18.4%
無回答	1	2.6%
合計	38	100.0%



選択項目	人数	構成比
現在の場所に住みつ	47	75. 8%
づけたい		
できれば転居したい	5	8. 1%
(市内の他地区に)		
できれば転居したい	1	1.6%
(市外に)		
わからない	9	14. 5%
無回答	0	0.0%
合計	62	100. 0%

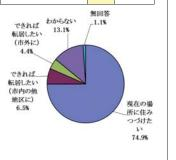


選択項目	人数	構成比
現在の場所に住みつ	298	73.6%
づけたい	290	73.0%
できれば転居したい	22	5.4%
(市内の他地区に)	22	5.4%
できれば転居したい	11	2 7%
(市外に)	- ' '	2.7%
わからない	71	17.5%
無回答	3	0.7%
合計	405	100.0%



_			
選択項目	人数	構成比	
現在の場所に住みつ	275	74.9%	
づけたい	2/3	74.9%	
できれば転居したい	24	6.5%	
(市内の他地区に)	24	0.5%	
できれば転居したい	16	4.4%	
(市外に)		4.470	
わからない	48	13.1%	
無回答	4	1.1%	

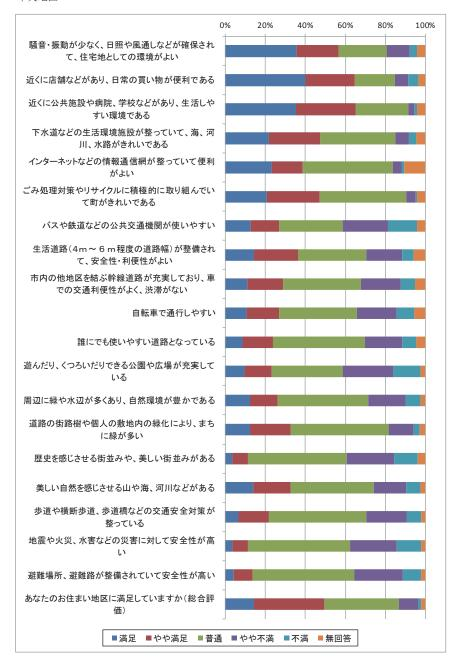
合計



367

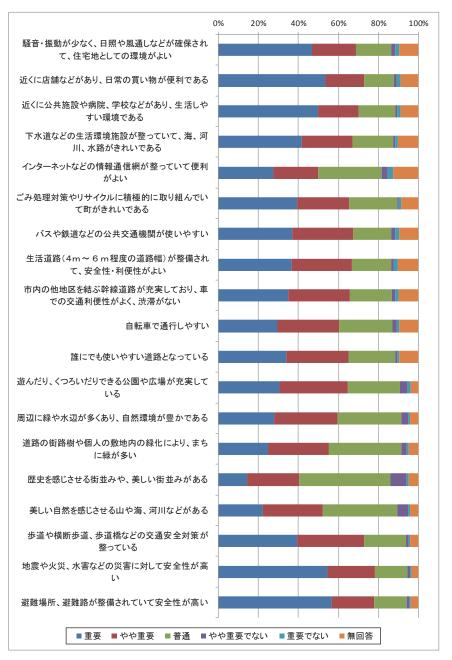
100.0%

中央地区

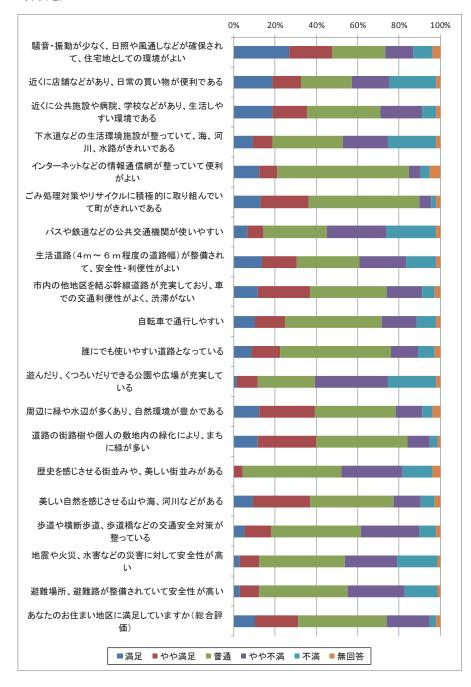


問8 あなたがお住いの地区の将来の重要度についておたずねします。

中央地区

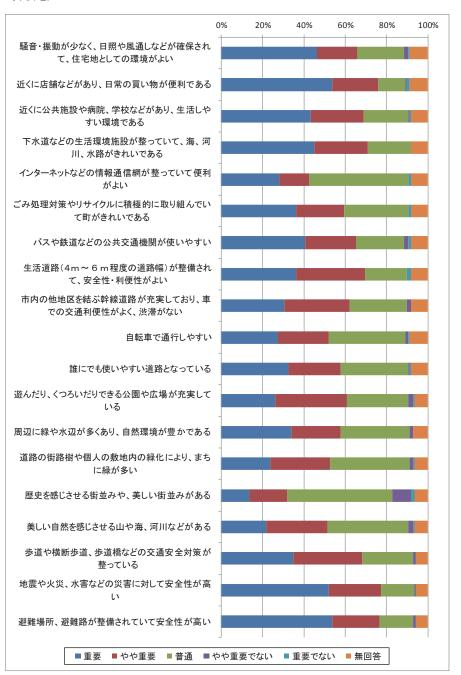


弓ヶ浜地区

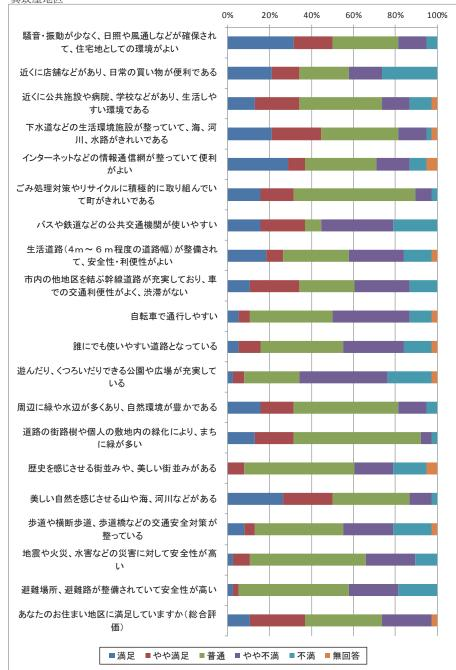


問8 あなたがお住いの地区の**将来の重要度**についておたずねします。

弓ヶ浜地区

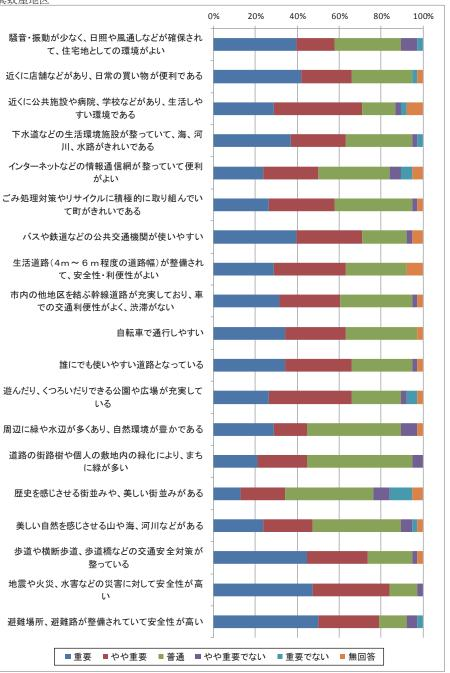


箕蚊屋地区



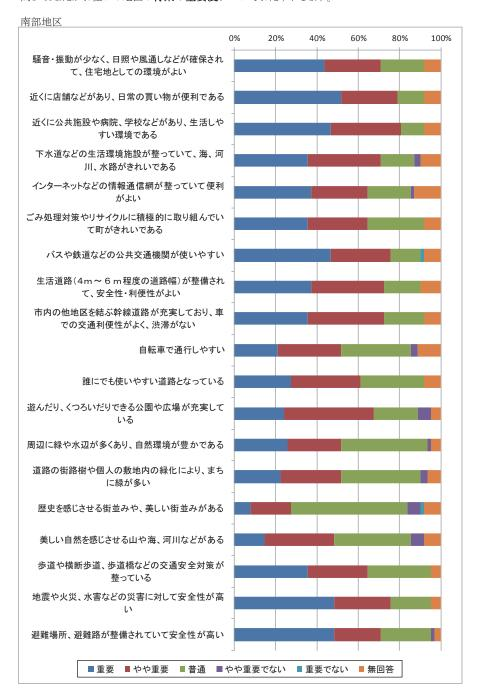
問8 あなたがお住いの地区の将来の重要度についておたずねします。

箕蚊屋地区

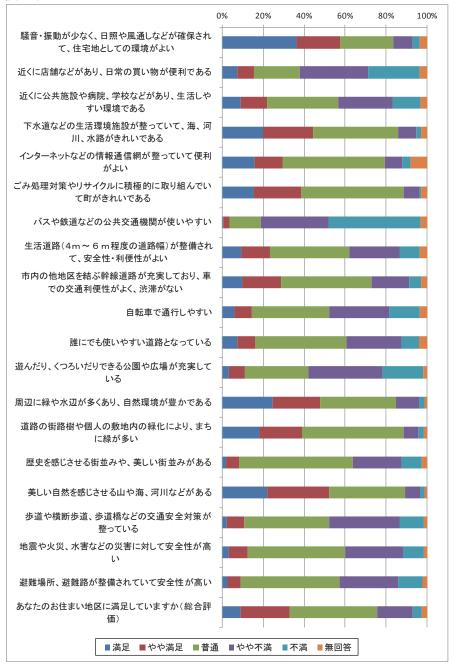


南部地区 20% 60% 80% 100% 騒音・振動が少なく、日照や風通しなどが確保され て、住宅地としての環境がよい 近くに店舗などがあり、日常の買い物が便利である 近くに公共施設や病院、学校などがあり、生活しや すい環境である 下水道などの生活環境施設が整っていて、海、河 川、水路がきれいである インターネットなどの情報通信網が整っていて便利 がよい ごみ処理対策やリサイクルに積極的に取り組んでい て町がきれいである バスや鉄道などの公共交通機関が使いやすい 生活道路(4m~6m程度の道路幅)が整備され て、安全性・利便性がよい 市内の他地区を結ぶ幹線道路が充実しており、車 での交通利便性がよく、渋滞がない 自転車で通行しやすい 誰にでも使いやすい道路となっている 遊んだり、くつろいだりできる公園や広場が充実して 周辺に緑や水辺が多くあり、自然環境が豊かである 道路の街路樹や個人の敷地内の緑化により、まち に緑が多い 歴史を感じさせる街並みや、美しい街並みがある 美しい自然を感じさせる山や海、河川などがある 歩道や横断歩道、歩道橋などの交通安全対策が 整っている 地震や火災、水害などの災害に対して安全性が高 避難場所、避難路が整備されていて安全性が高い あなたのお住まい地区に満足していますか(総合評 ■満足 ■やや満足 ■普通 ■やや不満 ■不満 ■無回答

問8 あなたがお住いの地区の**将来の重要度**についておたずねします。

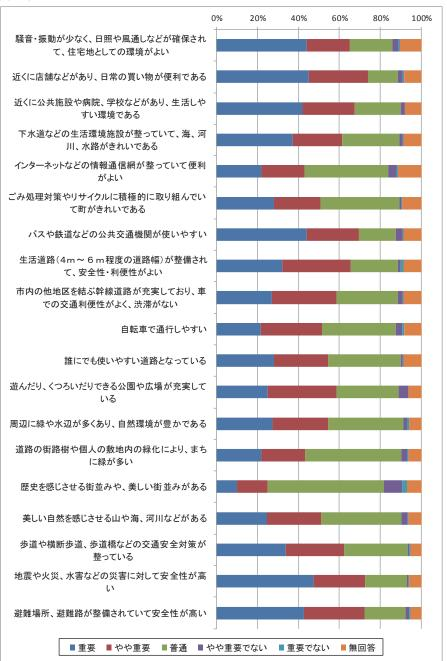


伯仙地区



問8 あなたがお住いの地区の将来の重要度についておたずねします。

伯仙地区

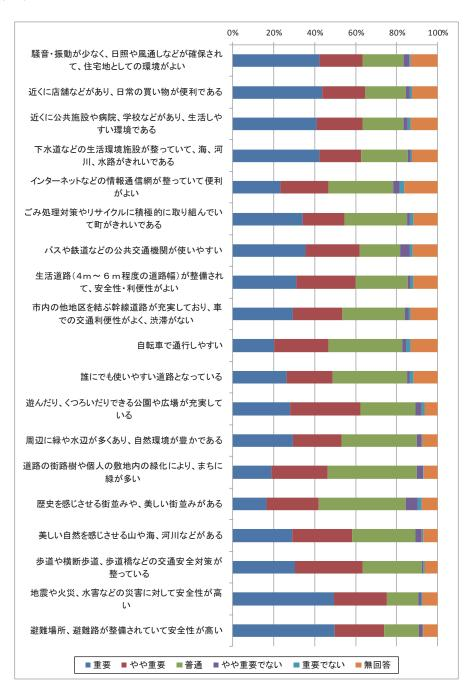


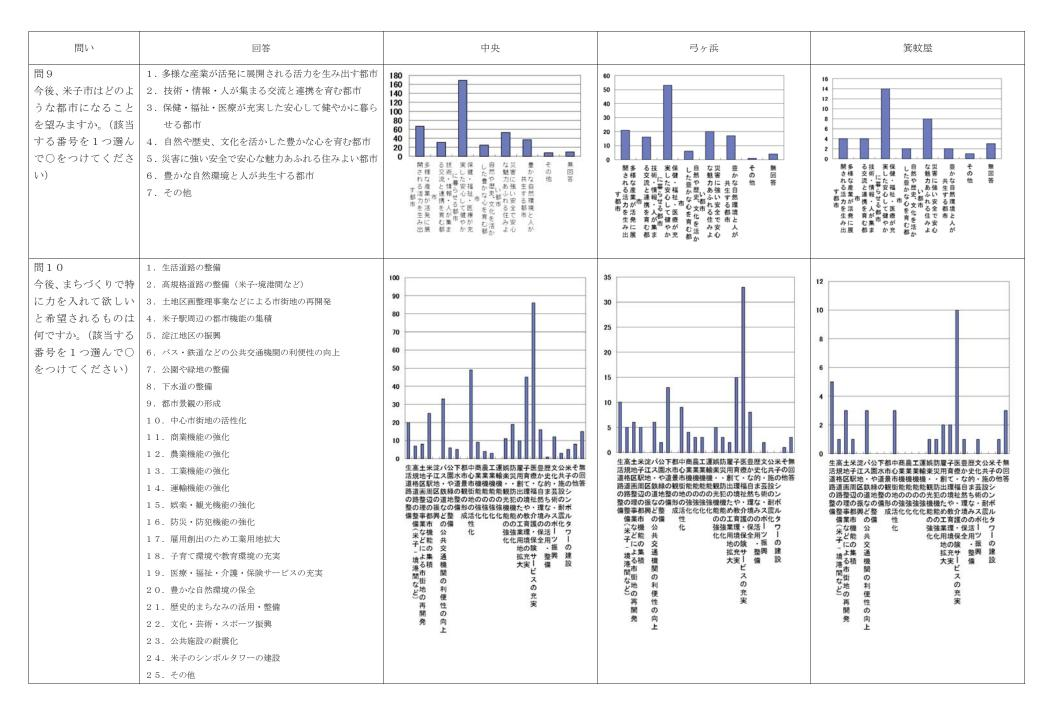
淀江地区

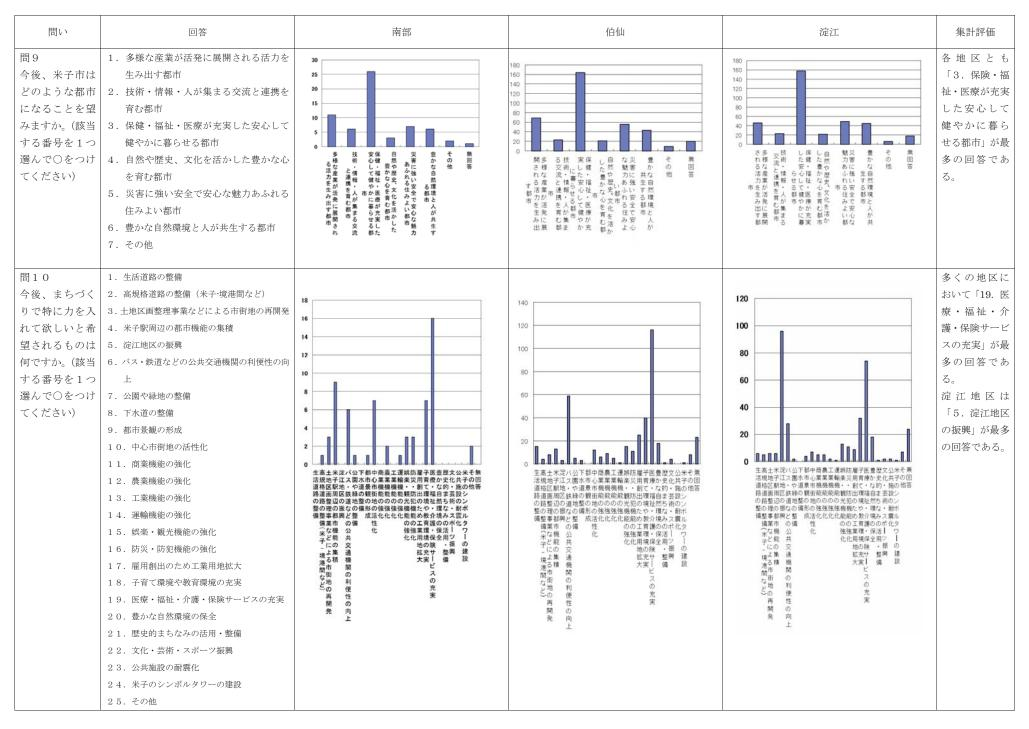
20% 40% 60% 80% 100% 騒音・振動が少なく、日照や風通しなどが確保され て、住宅地としての環境がよい 近くに店舗などがあり、日常の買い物が便利である 近くに公共施設や病院、学校などがあり、生活しや すい環境である 下水道などの生活環境施設が整っていて、海、河 川、水路がきれいである インターネットなどの情報通信網が整っていて便利 がよい ごみ処理対策やリサイクルに積極的に取り組んでい て町がきれいである バスや鉄道などの公共交通機関が使いやすい 生活道路(4m~6m程度の道路幅)が整備され て、安全性・利便性がよい 市内の他地区を結ぶ幹線道路が充実しており、車 での交通利便性がよく、渋滞がない 自転車で通行しやすい 誰にでも使いやすい道路となっている 遊んだり、くつろいだりできる公園や広場が充実して いる 周辺に緑や水辺が多くあり、自然環境が豊かである 道路の街路樹や個人の敷地内の緑化により、まち に緑が多い 歴史を感じさせる街並みや、美しい街並みがある 美しい自然を感じさせる山や海、河川などがある 歩道や横断歩道、歩道橋などの交通安全対策が 整っている 地震や火災、水害などの災害に対して安全性が高 LI 避難場所、避難路が整備されていて安全性が高い あなたのお住まい地区に満足していますか(総合評 ■満足 ■やや満足 ■普通 ■やや不満 ■不満 ■無回答

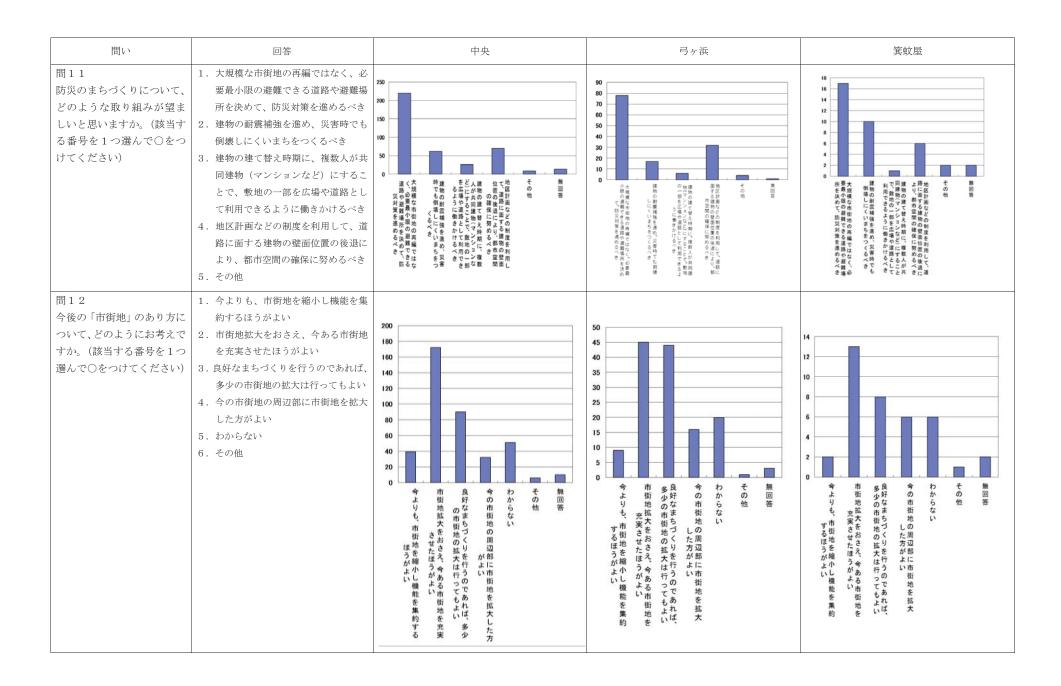
問8 あなたがお住いの地区の将来の重要度についておたずねします。

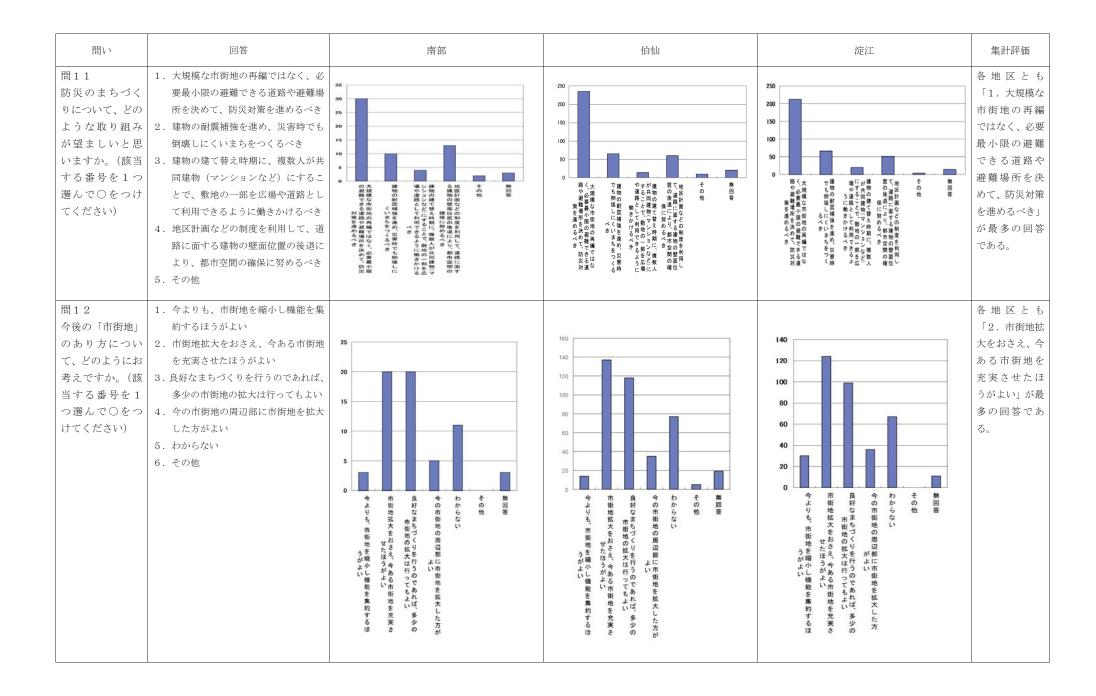
淀江地区





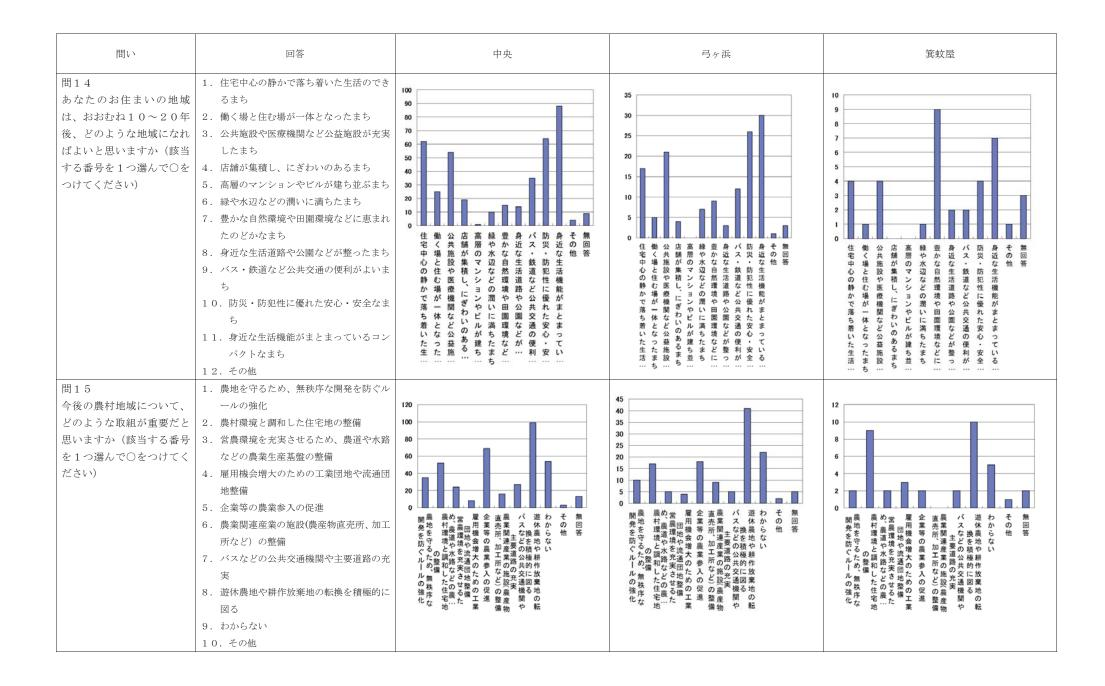


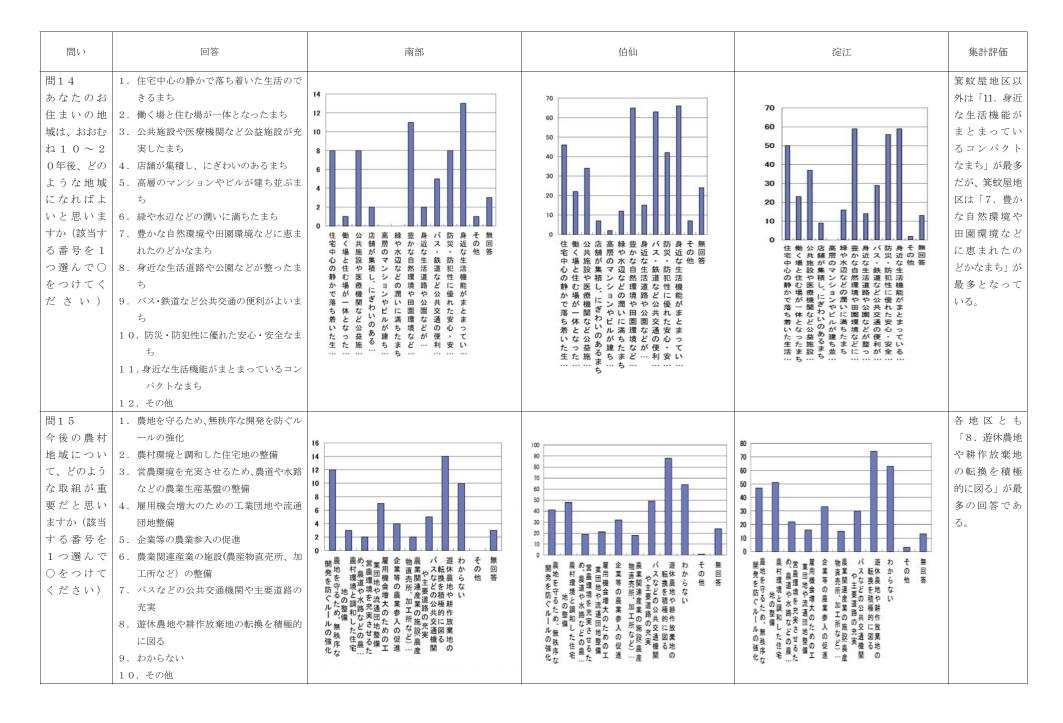




問い		回答	集計評価
問13 お住まいの地域における線引き制度についてご意 見をお聞かせください (該当する番号を1つ選ん で○をつけてください)	1. これ以上市街地が拡大しないよう現状の市街化区域を維持すべき ご意 2. 開発を促すよう市街化区域を拡大(市街化調整区域を縮小)すべき		各地区とも「4. 現在の市街 化区域を維持しながら市街 化調整区域での土地利用の 見直し(規制緩和等)をすべ き」が最多の回答である。
中央	弓ヶ浜	箕蚊屋	南部
200 180 160 140 120 100 80 60 40 20 100 80 60 40 20 100 80 60 40 20 100 80 60 40 20 100 80 60 40 20 100 80 60 40 20 100 80 60 40 20 100 80 60 40 20 100 80 60 40 20 100 80 60 40 20 100 80 60 40 20 40 80 80 80 80 80 80 8	70 60 20 20 20 20 20 20 20 20 20 20 20 20 20	10 9 8 7 6 5 4 3 2 1 0	20 18 16 14 12 10 8 6 4 2 0 無回答 無回答 無回答 無回答 無回答 無回答 無可能 が は ない からない が ら 市 で が は が の 市 街 化 回 整 区域 を 維持 し なが ら 市 街 化 回 整 区域 を 維持 し なが ら 市 街 化 区域 を 維持 し なが ら 市 街 化 区域 を 維持 し なが ら 市 街 化 区域 を 維持 し なが ら 市 街 化 区域 を 維持 す べ き で か は 大 し ない よ う 現 が の 市 街 化 区域 を 維持 す べ き で か は 大 し ない よ う 現 が の 市 街 化 区域 を 維持 す べ き で か は 大 し ない よ う 現 が は か は か は か は か は か は か は か は か は か は

問い	回答	伯仙	淀江	集計評価
問13 お住まいの地域における「都市計画 区域への編入」についてご意見をお 聞かせください(該当する番号を1 つ選んで○をつけてください)	 都市計画区域に指定する必要がある 都市計画区域の指定は不要である(現在のままでいい) わからない その他 	160 140 120 100 80 60 40 20 0 都市計画区域の指定 する必要がある(現在の がある)		「2. 都市計画区域の指定は 不要である(現在のままでいい)」が最多の回答である。
問13 お住まいの地域における「線引き制度」と導入についてご意見をお聞かせください(該当する番号を1つ選んで○をつけてください)	1.良好な市街地の形成と優良な都市近郊農地の維持のために「線引き制度」は必要である 2. 現在のままでいいので「線引き制度」不要である 3. わからない 4. その他		140 120 100 80 60 40 20 0 市近な優良な市街地の 形成と優良な都 他 地ので「線引き制 である にのでもない ・・・・・・・・・・・・・・・・・・・・・・・・・・・・・・・・・・・・	1.2.3それぞれ回答が分かれたが、「3.わからない」が最多の回答である。





問い	回答	中央	弓ヶ浜	箕蚊屋
問16 あなたは、商業 施設の立地について、どのよう に思いまする番(該当する番で) を1つ選んでさい)	1. 中心市街地(米子駅周辺から公会堂周辺)に店舗等を誘致し、商業地としての充実が必要である 2. 中心市街地だけでなく、周辺の地域にも商業施設が必要である 3. 郊外の利便の良い地区(幹線道路、駅など)に、生活に密着した小規模店舗などの立地が必要である 4. 郊外に大規模商業施設等の立地が必要である 5. これ以上の商業施設は必要ない 6. わからない 7. その他	160 140 120 100 80 60 60 60 70 80 80 60 70 80 80 80 60 70 80 80 80 80 80 80 80 80 80 80 80 80 80	## 45 40 35 30 25 20 15 10	10 9 8 7 76 5 5 4 3 2 1 1 0
問17 工業地の活性化や環境整備にあたり、どのような取組みや対策が重要だと思いますか(該当する番号を1つ選んで○をつけてください)	1. 企業の積極的な誘致 2. 企業誘致しやすいように、先行して工業用地の確保 3. 働く人のための利便施設(コンビニなど商業施設)の立地 4. 働く場と住む場の近接 5. 周辺環境に配慮した工場の環境対策 6. 敷地内緑化や建物の美観の推進 7. わからない 8. その他	140 120 100 80 60 40 20 60 40 20 60 60 40 20 60 60 60 60 60 60 60 60 60 60 60 60 60	45 40 35 30 25 20 15 10 東京の ・ 大行して工業用地の建筑が関連が発展を対した工業用地の建筑が受けるといったがの利便施施を を実践以やすりように、 ・ 大行して実施を ・ 大行して実際を ・ 大行して、	9 8 7 6 5 4 3 2 1 0 金宝詩牧しやずいように、
問18 あなたは、地域 のまちづくき、 がまるとやい が望ますか(該 する番で○を 選んでださい)	地域住民が中心となって、行政に頼らずに住民主体で進める 地域住民が主体となって進め、行政がその活動を支援する 地域住民と行政が話し合いながら協働して進める 行政主導で進め、地域住民も協力する 行政が主体となって進める その他	250 250 250 250 250 250 250 250 250 250	90 80 70 60 50 40 30 20 10 10 10 10 10 10 10 10 10 10 10 10 10	20 18 16 14 12 10 8 8 6 4 2 0 10 10 10 10 10 10 10 10 10 10 10 10 1

